

Vider le cache de son navigateur

Mis à jour le 9 août 2023

Profil utilisateur : Acheteurs

BESOIN D'AIDE

- L'ensemble des pas-à-pas actualisés Alsace Marchés Publics sont téléchargeables sur <https://www.alsacemarchespublics.eu/>
 - Consulter notre foire aux questions sur <https://www.alsacemarchespublics.eu/>
 - Adresse email support : contact@alsacemarchespublics.eu
- N° support Alsace Marchés Publics : **03.69.49.39.10** (du lundi au vendredi de 9h à 12h / 14h à 17h)

DEFINITION

« Le cache mémorise des parties de pages, comme des images, pour les aider à s'ouvrir plus rapidement lors de votre prochaine visite. Lorsque nous mettons à jour une application, il se peut que votre navigateur continue d'utiliser des anciens fichiers. Si vous ne videz pas la mémoire du cache, il se peut que vous voyiez des anciens formulaires. Les anciens fichiers peuvent entraîner des problèmes d'affichage ou d'accès lorsque vous présentez une demande en ligne. »

Vider le cache de son navigateur

1. Vider le cache de son navigateur : Edge, Firefox, Google Chrome

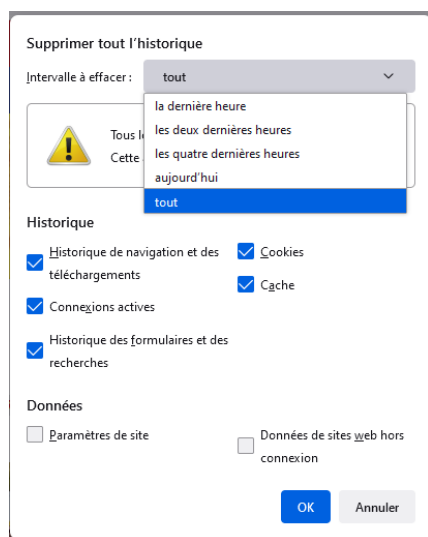
Il est recommandé de vider son cache après chaque mise à jour du logiciel.

Sur tous les navigateurs :

Appuyez en même temps sur les 3 touches du clavier : **Ctrl** **Majuscule** **Suppr**

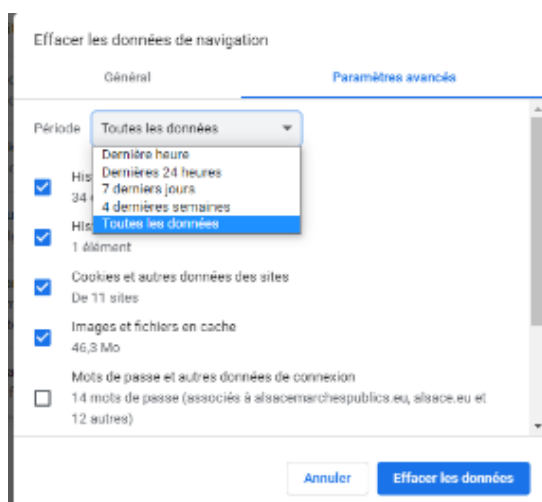


- Appuyer d'abord sur la souche **CTRL**, maintenez la touche enfoncée,
- Appuyer sur la touche **Maj** (voir capture écran du clavier) et maintenez-la enfoncée,
- Appuyez sur la touche **Suppr** et
- Une fenêtre s'ouvre
- Relâcher les trois touches



FIREFOX

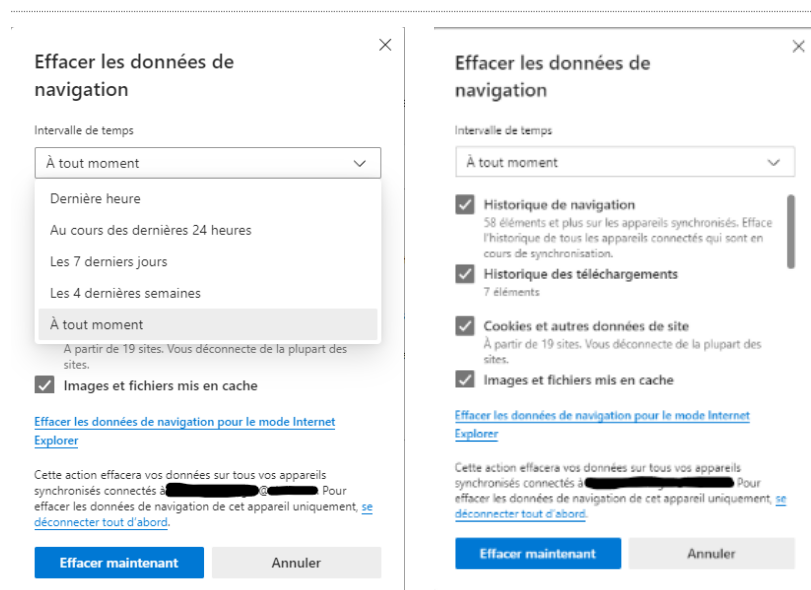
- Cliquez sur la barre de défilement vertical
- Cliquez pour sélectionner le délai à effacer
- Cliquez sur « OK »



GOOGLE CHROME

- Cliquez sur la barre de défilement vertical
- Cliquez pour sélectionner le délai à effacer
- Cliquez sur « effacer les données »

Vider le cache de son navigateur



EDGE

- Cliquez sur la barre de défilement vertical
- Cliquez pour sélectionner le délai à effacer
- Cliquez sur « effacer maintenant »